

# 대학논문양식 적용 – coversheet 2024' 사용방법

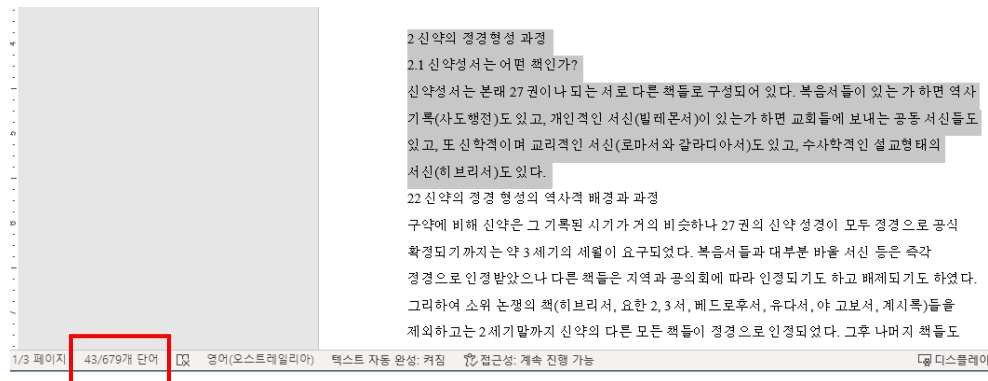
- 본 양식은 ‘AC 논문양식’을 적용하여 MS Word 에서 폰트 사이즈와 줄 간격 등이 자동으로 업데이트 되도록 설정되어 있습니다. AC Higher Education 논문양식 규정 참조
- 일반과제/목차포함/초록포함 등 세 종류 중 과제에서 요구하는 양식을 적절히 사용해 주십시오.

## 1 표지(cover page) 작성

- 각 란에 내용을 기입합니다. 과제 마감일과 제출일을 반드시 씁니다.

Title of Essay 과제 제목	
Name of Student 학생 이름	
Student Number 학생번호	
Alphacrucis College: Campus Name	Korean Campus
Subject Code 과목 코드	
Assignment Due date 과제 마감일	
Submission date 제출일	
Extension granted till 과제 연장일 (If extension was requested or granted 연장 승인된 경우)	
Final word count 단어 수	
Plagiarism Quiz Score 표절 퀴즈 점수	
Date Plagiarism Quiz Completed 표절 퀴즈 시행일	

- 단어수의 경우 표지/목차/참고문헌을 제외한 본문만 적용합니다.
  - 제목에 마우스를 두고 왼쪽버튼을 클릭한 상태에서 본문 마지막 문장에서 해제시키면 아래와 같이 하단에 본문의 단어수가 계산 됩니다. (예, 전체 679 단어 중 블록 설정한 본문은 43 단어)

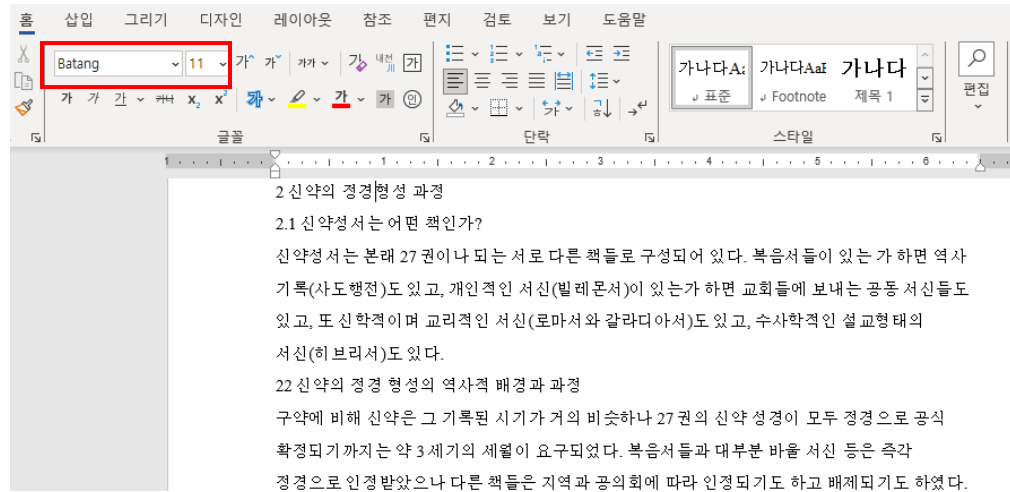


- 표절 퀴즈는 아래 무들 사이트에서 시행하고 10/10 을 받아야 합니다.
  - 과제 제출 시까지 통과하지 못했다 하더라도 그 점수와 시행 날짜를 기입합니다.
  - 이후에 통과되면 그 점수를 다음 과제부터 기입하면 됩니다(계속할 필요는 없음).
  - <https://he.moodle.ac.edu.au/moodle/course/view.php?id=4099>
  - AC Guidelines: [표절을 피하는 방법](#) 을 시험 전에 공부한 후에 [표절 퀴즈 Quiz](#) 를 시행하십시오.

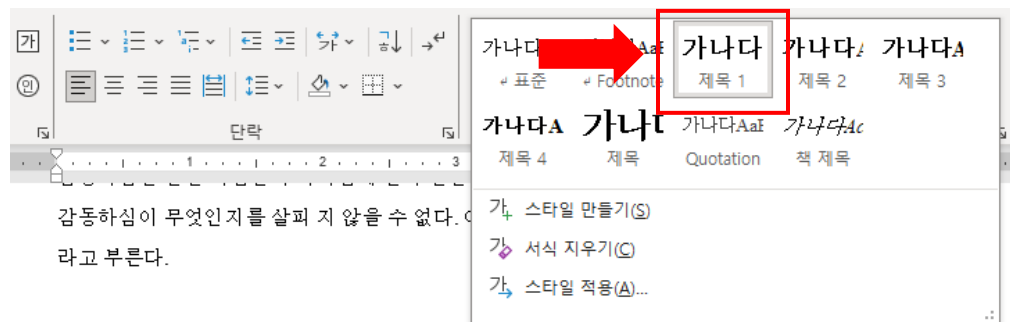
# 대학논문양식 적용 – coversheet 2024' 사용방법

## 2 본문 작성

- 제목을 비롯한 본문을 **양식 적용 없이** 작성합니다.
  - 본문은 한글-바탕체, 영문-Times New Roman
  - 폰트 사이즈 11, 줄 간격 1.5 로 셋업되어 있습니다.



- 각 장/절/항/목의 제목을 작성할 경우, 작성한 제목에 커서를 위치시키고 상단의 Home -> Styles 에서 제목 1 (Heading1)을 찾아서 클릭하면 폰트 사이즈, 줄 간격 등 문서 양식이 자동으로 적용됩니다.



### 2 신약의 정경형성 과정

#### 2.1 신약성서는 어떤 책인가?

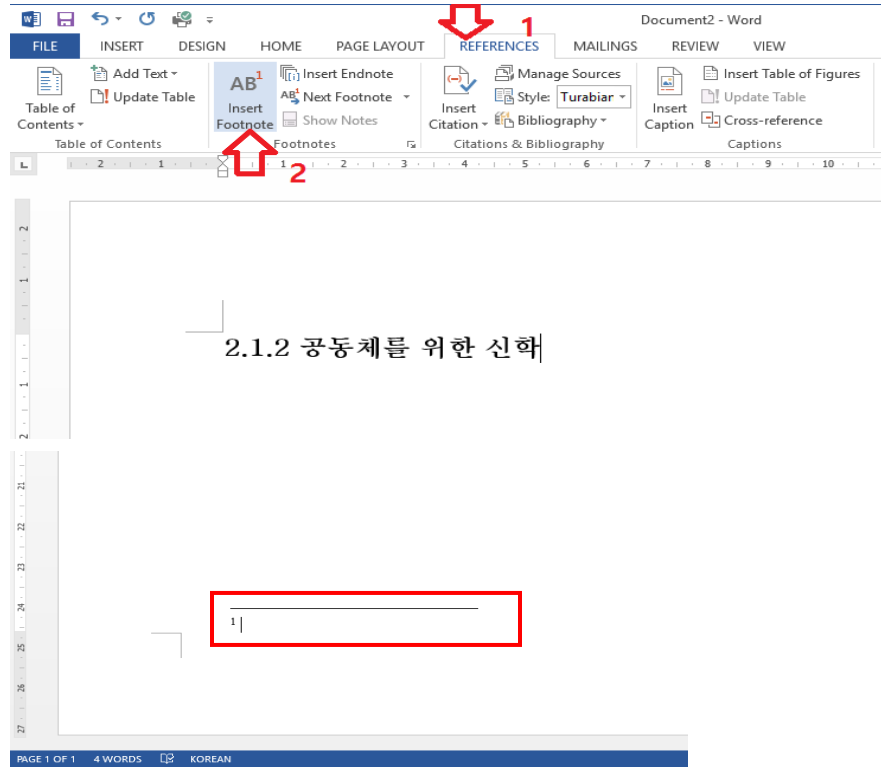
신약성서는 본래 27 권이나 되는 서로 다른 책들로 구성되어 있다. 복음서들이 있는 가 하면 역사 기록(사도행전)도 있고, 개인적인 서신(빌레몬서)이 있는가 하면 교회들에 보내는 공동 서신들도 있고, 또 신학적이며 교리적인 서신(로마서와 갈라디아서)도 있고, 수사학적인 설교형태의 서신(히브리서)도 있다.

- Home -> Styles 에 적용되어 있는 사항은 아래와 같습니다.
  - 논문제목: Title
  - 각 장(예, 2): Heading1
  - 각 절(예, 2.1): Heading2
  - 각 항(예, 2.1.1): Heading3
  - 각 목(예, 2.1.1.1): Heading4

# 대학논문양식 적용 – coversheet 2024' 사용방법

## 3 각주 작성

- 각주는 문장 끝에 커서를 두고 상단에 References 에서 Insert Footnote 를 클릭하면 자동으로 하단에 생성됩니다(단축키의 경우 Alt 를 누른 상태에서 I 를 누른 후, N 을 두 번 누르고 Enter 를 누릅니다).



## 4 참고문헌 작성

- 참고문헌은 별도의 페이지에 작성하되,
- 한글도서(논문) / 영문도서 순
- 저자명 내림차순으로 정렬합니다.

김기홍. 논문 작성 이렇게 하라. 개정 증보판. 서울: 시대의 창, 2016.

데미리스트, 브루스. 십자가와 구원: 구원론. 이용중 역. 서울: 부흥과개혁사, 2006.

류응렬. “강해설교 전개형식의 기초와 방법론.” 신학지남, 통권 288 호 (2006 년 가을호): 7-48.

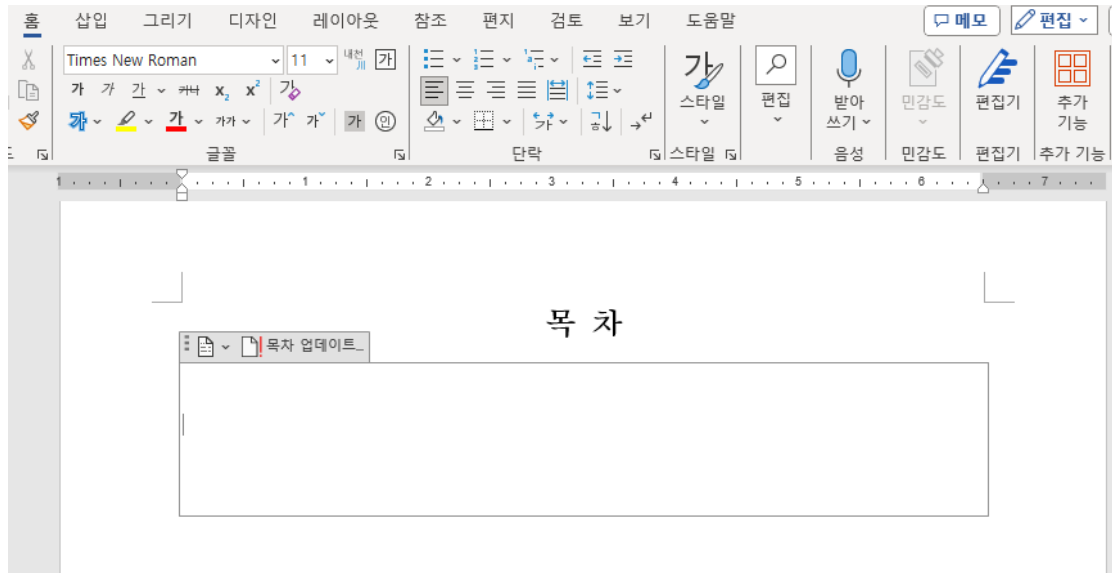
맥가브란, 도날드 A. 교회성장이해. 전재옥, 이요한, 김종일 역. 서울: 한국장로교 출판사, 1997.

몰러, R. 알버트, 피터 엔즈, 마이클 F. 버드, 케빈 J. 밴후저, 존 R. 프랭키. 성경 무오성 논쟁. 제임스 메릭, 스티븐 M. 개릿 편. 방정열 역. 서울: 새물결플러스, 2016.

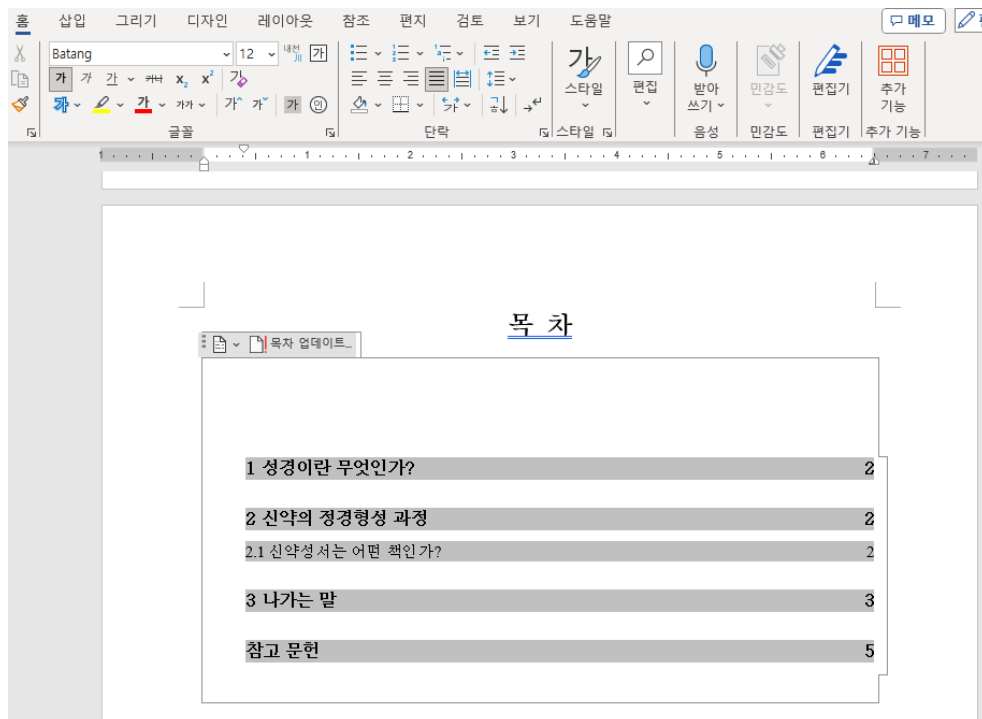
# 대학논문양식 적용 – coversheet 2024' 사용방법

## 5 목차 작성

- 본문 내에서 Home -> Styles 가 적용되었다면 목차페이지를 자동으로 업데이트 할 수 있습니다.
- 목차가 포함된 coversheet 테플릿에서 목차 페이지에서 한 부분을 클릭하면 왼쪽 상단에 목차 업데이트(Update Table)가 나타납니다.



- Update Table 을 클릭하시 후 메시지 창에 Update entire table 를 클릭한 후 ok 를 누르며, 새로만든 각 장/항/절 등의 제목과 페이지가 반영됩니다.



\*기타 논문양식은 도서 AC Higher Education 논문양식 또는 규정집을 참고해 주십시오.

- Koreanhelp@ac.edu.au