

## 11 논문유사성 검사 turnitin 사용

Turnitin 은 학생들이 제출한 과제 및 자료의 표절 내용을 실시간 검사(Originality Check)하고 평가(Grade Mark)하는 웹 기반 소프트웨어입니다. 이것은 140 여개국의 15000 여 교육기관에서 사용하고 있는 교육용 어플리케이션중 하나입니다.

이 안내문은 학생 여러분이 무들사이트에 로그인 하신 후, 해당 과목방 Turnitin 과제 제출란에 과제물을 업로드 하는 방법을 안내하고 있습니다.


### 1) Moodle 에 로그인하십시오.



무들 사용안내문 참조

### 2) 과제물에 관련된 과목에 접속 후, Turnitin(혹은 과제제목)을 클릭합니다.

 Ass1 Academic Book-review, 30%, 학문적 서평, 9월20일, 1800단어

 Ass2 Essay Proposal, 30%, 소논문 프로포잘, 10월18일

 Ass3 Essay, 40%, 소논문, 2500단어, 11월22일

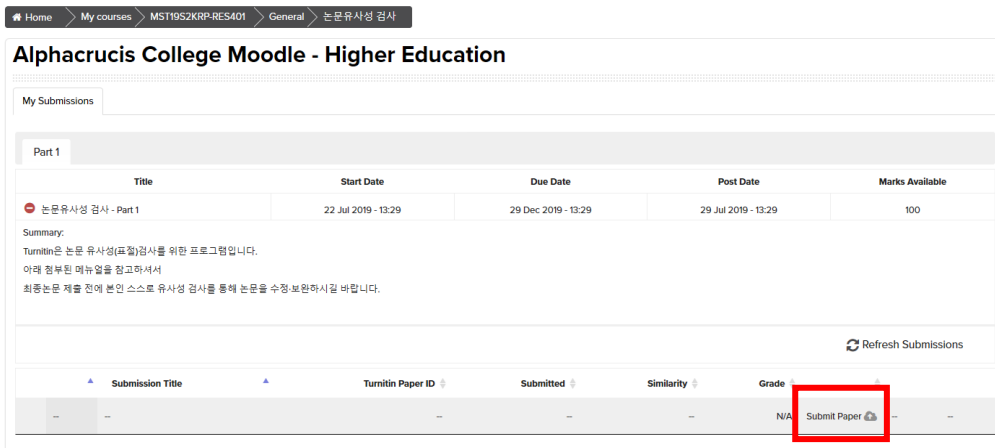
 논문유사성 검사 

Turnitin은 논문 유사성(표절)검사를 위한 프로그램입니다.

아래 첨부된 메뉴얼을 참고하셔서

최종논문 제출 전에 본인 스스로 유사성 검사를 통해 논문을 수정·보완하시길 바랍니다.

### 3) Turnitin Summary 창이 열립니다.



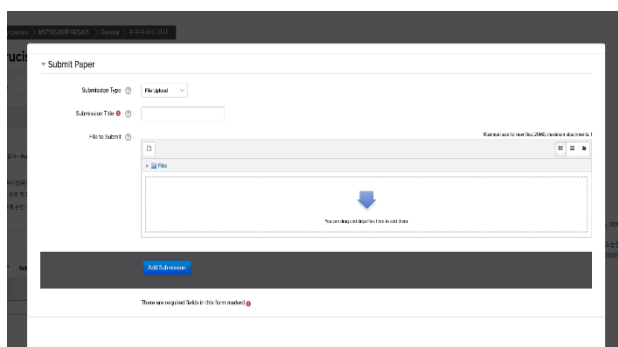
Title	Start Date	Due Date	Post Date	Marks Available
논문유사성 검사 - Part 1	22 Jul 2019 - 13:29	29 Dec 2019 - 13:29	29 Jul 2019 - 13:29	100

Summary:  
Turnitin은 논문 유사성(표절)검사를 위한 프로그램입니다.  
아래 첨부된 메뉴얼을 참고하셔서  
최종논문 제출 전에 본인 스스로 유사성 검사를 통해 논문을 수정·보완하시길 바랍니다.

Refresh Submissions

Submission Title	Turnitin Paper ID	Submitted	Similarity	Grade	
				N/A	Submit Paper

### 4) 과제물 업로드 방법



a.  아이콘을 클릭

b. Submission Title 에 과제이름/논문제목을 기입

c. File to Submit 에 과제를 드레그하거나, Add 를 클릭하여 파일을 첨부

The screenshot shows the 'Submit Paper' interface. At the top, there's a navigation bar with 'KCI' logo and some menu items. Below it, the main heading is 'Submit Paper'. There are three input sections:

- Submission Type**: A dropdown menu currently showing 'File Upload'.
- Submission Title**: A text input field containing 'kwj2'.
- File to Submit**: A section for uploading files. It includes a header bar with icons for adding, deleting, and refreshing. Below this is a large rectangular area where a file icon (Word document) has been uploaded. Underneath the icon, there is Korean text: '업로드된 신작의 목록' and a list of numbers: '(0) (1) (2) (3) (4) (5) (6) (7) (8) (9)'. At the bottom of this section is a blue button labeled 'Add Submissions', which is highlighted by a red rectangle.

At the very bottom of the page, a message states: 'There are required fields in this form marked \*'.

The screenshot shows a web browser window with a Moodle submission page. At the top, there's a navigation bar with a Moodle logo and a search bar. Below that, a message states "Your submission has successfully been uploaded to Turnitin." followed by a "Digital Receipt" section. The receipt includes the submission ID "Turnitin submission id: 116417399" and a "Submission extract:" which contains a paragraph of text. The text discusses the relationship between the Bible and the history of the world, mentioning the Bible as a historical document and the world as a historical process. It also mentions the Bible as a source of information about the world and the world as a source of information about the Bible. The text is in Korean and appears to be a student's submission for a course.

My Submissions

Part 1

Title	Start Date	Due Date	Post Date	Marks Available
<div> <div></div> <div>논문유사성 검사 - Part 1</div> </div>	22 Jul 2019 - 13:29	29 Dec 2019 - 13:29	29 Jul 2019 - 13:29	100

Summary:

Turnitin은 논문 유사성(표절)검사를 위한 프로그램입니다.  
아래 첨부된 메뉴얼을 참고하셔서  
최종 논문 제출 전에 본인 스스로 유사성 검사를 통해 논문을 수정·보완하시길 바랍니다.

Refresh Submissions

	Submission Title	Turnitin Paper ID	Submitted	Similarity	Grade	
<div>View Digital Receipt</div> <div>test2</div>	1164171399	28/08/19, 09:39	<div>Pending</div> <div></div>	N/A	<div>Submit Paper</div> <div></div> <div></div>	-

7) 검사가 끝나면 다음과 같은 결과를 볼 수 있습니다.

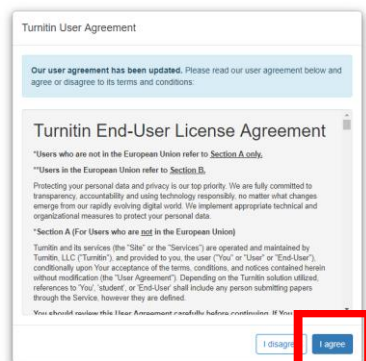
## Alphacrucis College Moodle - Higher Education

My Submissions				
Part 1				
Title	Start Date	Due Date	Post Date	Marks Available
<div> <div></div> <div>논문유사성 검사 - Part 1</div> </div> <p>Summary: Turnitin은 논문 유사성(표절)검사를 위한 프로그램입니다. 아래 첨부된 매뉴얼을 참고하셔서 최종논문 제출 전에 본인 스스로 유사성 검사를 통해 논문을 수정 보완하시길 바랍니다.</p>	22 Jul 2019 - 13:29	29 Dec 2019 - 13:29	29 Jul 2019 - 13:29	100
Refresh Submissions				
Submission Title	Turnitin Paper ID	Submitted	Similarity	Grade
<div>View Digital Receipt</div> <div>test2</div>	1164171399	28/08/19, 09:39	3%	N/A
Submit Paper				

8) 검사결과를 보는 방법은 다음과 같습니다.

a. **Similarity** 항목에 있는 결과를 클릭하십시오.

새 창이 열리면 "I Agree"를 클릭하십시오.



b. **Feedback Studio** 가 열립니다.

오른쪽 분석확인 아이콘을 클릭

The screenshot shows the Turnitin Feedback Studio interface. The main content area displays a document titled "I 들어가는 말" (Introduction) with a section "1 연구배경 및 목적" (1 Research Background and Purpose). The text discusses the aging society in Korea and the impact of technology. The right sidebar contains a vertical toolbar with various icons, including a red box around the number "10".

c. 동일한 색상별로 분석된 결과를 보여줍니다.

중앙도성출판사,1999,179.

유진은 노인의 성격변화의 특징을 다음과 같이 제시하고 있다. 이른바 사람은 인생의 과정을 통해서 새로운 사회적 역할을 취득하고 새로운 경험을 하면서 그의 습관적인 반응양태를 변화시키므로 이에 상응적인 측면도 변화한다는 사실들이 최근에 많은 연구로 드러나고 있다. 김희봉, “가족교육적 노인부양의 접근방안에 관한 연구-밀양남부교회를 중심으로,” 밀양남부교회를 중심으로, (박사학위논문: 장로회신학대학교 대학원, 2007), 36.

첫째, 우울증(depression)적 경향의 증가이다. 이는 노인에게 볼 수 있는 일반적인 현상으로 다양한 문제들을 경험하게 된다. L.F. Jurvik 의 'aging and depression'에서 노년기 전반에 걸쳐 증가하는 우울증은 스트레스에 그 원인이 있는 것으로 분석되고 있다. 이 시기에는 신체적 노쇠로 질병, 배우자의 죽음, 경제사정의 악화, 사회와 가족으로부터의 고립, 일상생활에 대한 자기통제 어려움 그리고 지난날 세월에 대한 회한 등으로 인하여 우울증적 경향이 증가한다. 우울증적 경향은 불면증, 체중감소, 심정적 불안감, 갑작관심, 우울감 등의 구체적인 증상이 나타나기도 한다. 유진, *성인 노년 심리학* (서울: 중앙도성출판사,1999),182. 캐트릭과 카니(J.H.

Rank	Source	Similarity
2	Submitted to Hoseo U...	1%
3	Submitted to Sogang U...	1%
4	Submitted to (school n...	1%
5	m.blog.daum.net	1%
6	Submitted to Alphacruc...	<1%
7	wintergreenresearch.c...	<1%
8	Submitted to Korea Uni...	<1%
9	blog.naver.com	<1%
10	www.earticle.net	<1%
11	Submitted to University...	<1%

d. 검사결과를 다운로드 받습니다(오른쪽 다운로드 아이콘).

Download

- Current View
- Digital Receipt
- Originally Submitted File

e. 검사결과에는 보고서가 첨부되어 있습니다.

ORIGINALITY REPORT

10% SIMILARITY INDEX

3% INTERNET SOURCES

1% PUBLICATIONS

9% STUDENT PAPERS

PRIMARY SOURCES

Rank	Source	Similarity
1	Submitted to Mokwon University	3%
2	Submitted to Hoseo University	1%
3	Submitted to Sogang University Graduate School	1%
4	Submitted to (school name not available)	1%
5	m.blog.daum.net	1%
6	Submitted to Alphacrucis College	<1%
7	wintergreenresearch.com	<1%

### \* 검사결과 활용

본 Turnitin 프로그램의 검사결과는 학생 스스로 본인의 과제를 점검고 수정·보완하여 최종 논문을 제출할 수 있도록 안내하는 것을 목적으로 합니다. 그러나 경우에 따라서 그 결과는 최종성적에 직접 반영될 수 있습니다. 따라서, 검열된 본문을 충분히 읽고 자기가 이해한 바를 본인의 말로 고쳐 씁니다(paraphrasing). 이 경우에도 인용의 출처를 밝힙니다. 인용문이나 다른 이의 견해를 쓸 때에는 그것을 자신의 입장에서 평가하여 반드시 자신의 코멘트나 주장점을 덧붙이는 습관을 갖도록 합니다.

논문작성에 어려움이 있다면 담당교수님 또는 Academic Board 를 통해 도움 받을 수 있습니다.

### \* 참고. 표절(plagiarism)의 흔한 예

- 학생이 교과목 과제로 다른 사람의 작업물을 제출
- 출처를 적절하게 밝히지 않고 다른 사람의 말이나 생각을 베끼는 경우
- 적절한 출처 표시 여부에 관계없이, 그 양이 너무 많아 작업물의 대부분을 차지하게 되는 경우
- 이전에 제출한 작업물을 재제출 (“자체표절”)
- 출처 자료를 인용하면서 직접 인용 부호를 사용하지 않음
- 인용부의 출처에 대해 틀린 정보를 제시
- 적절한 출처 표시 없이, 출처의 단어 표현을 바꾸되 문장 구조는 그대로 베끼는 경우
- 적절한 소유자를 밝히지 않고 다른 사람의 생각/아이디어를 사용 또는 참조하는 경우
- 실제 참조되거나 사용되지 않은 출처를 인용하는 경우